

OR.OR – 0151/1661/10

Zarządzenie nr 1661/2010
Prezydenta Miasta Siemianowice Śląskie
z dnia 31 maja 2010 r.

w sprawie: **zatwierdzenia rocznego sprawozdania finansowego Muzeum Miejskiego w Siemianowicach Śląskich.**

Na podstawie art. 30 ust. 2 pkt 3 Ustawy z dnia 8 marca 1990r. o samorządzie gminnym (tj. Dz. U. z 2001r. Nr 142 poz. 1591 z późn. zm.) i art. 53 ust. 1 Ustawy z dnia 29 września 1994 r. o rachunkowości (tj. Dz. U. z 2009 r. Nr 152 poz. 1223 z późn. zm.).

zarządzam, co następuje:

1. Zatwierdzam roczne sprawozdanie finansowe za rok 2009 Muzeum Miejskiego w Siemianowicach Śląskich.
2. Wykonanie Zarządzenia powierza się Dyrektorowi Muzeum Miejskiego.
3. Zarządzenie wchodzi w życie z dniem podjęcia.

PREZYDENT MIASTA

mgr Jacek Guzy

KIEROWNIK
REFERATU KULTURY

19.05.2010
MB
mgr Magdalena Kończyk

RADCA PRAWNY

DM
Damian Jaromin

Siemianowice Śl. 29.03.2010r.

**Sz. Pan
Jacek Guzy
Prezydent Miasta
Siemianowic Śląskich**

Dotyczy: **zatwierdzenia rocznego sprawozdania finansowego Muzeum Miejskiego w Siemianowicach Śl. za rok 2009**

W związku z art.53 ust.1, Ustawy z dnia 29.09.1994r o Rachunkowości (Dz. U. z 2009 r. , nr 152 poz. 1223 z póź. zm.), Muzeum Miejskie w Siemianowicach Śl. przedkłada do zatwierdzenia sprawozdanie finansowe za rok 2009.

Sprawozdanie finansowe składa się z:

1. wprowadzenia do sprawozdania finansowego
2. bilansu
3. rachunku zysków i strat
4. informacji dodatkowej

DYREKTOR MUZEUM
M. K. Guzy

Wprowadzenie do sprawozdania finansowego Muzeum **Miejskiego w Siemianowicach Śląskich.**

Instytucji Kultury Muzeum Miejskiego w Siemianowicach Śląskich z siedzibą w Siemianowicach Śląskich przy ulicy Chopina 6. Przekształconego w Instytucję Kultury Uchwałą Rady Miasta z dnia 23 grudnia 2003r., działa na podstawie Statutu zatwierdzonego przez Ministra Kultury, wpisana do Rejestru Instytucji Kultury pod nr 3, prowadzonego przez Referat Kultury Urzędu Miasta Siemianowic Śląskich. Muzeum jest samorządową instytucją kultury, której celem jest trwała ochrona materialnego i duchowego dziedzictwa kulturowego, gromadzenie zabytków, kształtowanie poczucia odpowiedzialności społecznej za zabytki, budowanie więzi emocjonalnej z regionem i krajem, popularyzacja wiedzy o wartościach i treściach gromadzonych zbiorów, upowszechnianiu podstawowych wartości historii, nauki i kultury polskiej oraz światowej, kształtowanie wrażliwości poznawczej i estetycznej.

Okres sprawozdawczy:

Sprawozdanie obejmuje rok obrotowy od dnia 01.01.2009 do dnia 31.12.2009

Kontynuacja działania:

Sprawozdanie finansowe zostało sporządzone przy założeniu kontynuacji działania jednostki. Na dzień sporządzenia sprawozdania finansowego nie są znane zdarzenia, które mogłyby zagrażać kontynuowaniu przez instytucję działalności w okresie najbliższych 12 miesięcy w niezmiennym zakresie.

Polityka rachunkowości:

Zarządzeniem Dyrektora nr 6/2007 przyjęto obowiązujące w Muzeum Miejskim w Siemianowicach Śląskich zasady rachunkowości

W sprawozdaniu finansowym Instytucja wykazuje zdarzenia gospodarcze zgodnie z ich treścią ekonomiczną.

Wynik finansowy Instytucji za dany rok obrotowy obejmuje wszystkie osiągnięte i przypadające na jej rzecz przychody oraz związane z tymi przychodami koszty zgodnie z zasadami memoriału, współmierności przychodów i kosztów oraz ostrożnej wyceny.

W dokumentacji zasad rachunkowości opisano:

sposób prowadzenia zakładowego planu kont, ustalający wykaz kont księgi głównej, przyjęte zasady klasyfikacji zdarzeń, zasady prowadzenia kont ksiąg pomocniczych oraz ich powiązania z kontami księgi głównej,

Aktywa i pasywa wyceniono wg zasad określonych w ustawie o rachunkowości z tym, że:

środki trwałe wycenia się według ceny nabycia lub kosztów wytworzenia, pomniejszonych o odpisy amortyzacyjne. Środki trwałe umarzane są proporcjonalnie do okresu ich użytkowania, z zastosowaniem liniowej metody amortyzacji.

Do amortyzacji środków trwałych oraz wartości niematerialnych i prawnych o wartości pow. 3 500 zł stosuje się metody i stawki przewidziane w ustawie o podatku dochodowym od osób prawnych.

Wartości niematerialne i prawne wyceniane są według cen nabycia i umarzane proporcjonalnie do okresu ich użytkowania, z zastosowaniem liniowej metody amortyzacji.

Wartości niematerialne i prawne w cenie nieprzekraczającej kwoty określonej w przepisach podatkowych jako dolna kwota, od której składniki majątku zalicza się do wartości niematerialnych i prawnych odpisywane były jednorazowo w miesiącu następującym po miesiącu ich przyjęcia do użytkowania.

Środki trwałe w budowie wycenia się w wysokości ogółem poniesionych kosztów na ich nabycie, a w przypadku wytworzenia koszty związane z ich wytworzeniem.

Inwestycje krótkoterminowe wycenia się według ceny nabycia.

Aktywa obrotowe – Zapasy – zgodnie z ustawą o rachunkowości (art.3 ust. 1 pkt 19) wycenia się wg cen zakupu lub nabycia, przyjmując, że rozchód towaru następuje wg ceny najwcześniej nabytego.

Należności i zobowiązania wycenia się w kwocie wymaganej zapłaty z zachowaniem ostrożnej wyceny (po pomniejszeniu o odpisy aktualizacyjne).

Środki pieniężne w walucie polskiej wykazuje się w wartości nominalnej.

Rezerwy wycenia się według uzasadnionej oszacowanej wiarygodnie wartości.

Kapitały własne oraz pozostałe aktywa i pasywa wycenia się według wartości nominalnej.

W skład sprawozdania finansowego sporządzanego przez Muzeum Miejskie w Siemianowicach Śląskich wchodzi:

- *Wprowadzenie do sprawozdania finansowego*
- *Bilans*
- *Rachunek zysków i strat sporządzany metodą porównawczą*
- *Informacja dodatkowa.*

Siemianowice Śl. 29.03.2010r.

Sporządziła:

GLÓWNA KSIĘGOWA

Karina Mitorska-Turek

Zatwierdził:

DYREKTOR MUZEUM
[Podpis]

BILANS na dzień 31.12.2009 roku

		2008	2009
AKTYWA			
A	Aktywa Trwale	150.167,40	167.490,40
I	Wartości niematerialne i prawne		
1	Koszty zakończonych prac rozwojowych		
2	Wartość firmy		
3	Inne wartości niematerialne i prawne		
4	Zaliczki na wartości niematerialne i prawne		
II	Rzeczowe aktywa trwałe	150.167,40	167.490,40
1	Środki trwałe	150.167,40	167.490,40
a)	Gruntu (w tym prawo użytkowania wieczystego gruntu)		
b)	Budynki, lokale i obiekty inżynierii lądowej i wodnej		
c)	Urządzenia techniczne i maszyny		
d)	Środki transportu		
e)	Inne środki trwałe	150.167,40	167.490,40
2	Środki trwałe w budowie		
3	Zaliczki na środki trwałe w budowie		
III	Należności długoterminowe		
1	Od jednostek powiązanych		
2	Od innych jednostek		
IV	Inwestycje długoterminowe		
1	Nieruchomości		
2	Wartości niematerialne i prawne		
3	Długoterminowe aktywa finansowe		
a)	W jednostkach powiązanych		
•	Udziały lub akcje		
•	Inne papiery wartościowe		
•	Udzielone pożyczki		
•	Inne długoterminowe aktywa finansowe		
b)	W pozostałych jednostkach		
•	Udziały lub akcje		
•	inne papiery wartościowe		
•	Udzielone pożyczki		
•	Inne długoterminowe aktywa finansowe		
4	Inne inwestycje długoterminowe		
V	Długoterminowe rozliczenia międzyokresowe		
1	Aktywa z tytułu odroczonego podatku dochodowego		
2	Inne rozliczenia międzyokresowe		

  1

B	Aktywa obrotowe	12.025,82	8.653,23
I	Zapasy		
1	Materiały		
2	Półprodukty i produkty w toku		
3	Produkty gotowe		
4	Towary		
5	Zaliczki na dostawy		
II	Należności krótkoterminowe	9.192,71	8.480,04
1	Należności od jednostek powiązanych		
a)	Z tytułu dostaw i usług, o okresie spłaty:		
•	Do 12 miesięcy		
•	Powyżej 12 miesięcy		
b)	inne		
2	Należności od pozostałych jednostek	9.192,71	8.480,04
a)	Z tytułu dostaw i usług, o okresie spłaty:	9.192,71	8.480,04
•	Do 12 miesięcy	9.192,71	8.480,04
•	Powyżej 12 miesięcy		
b)	Z tytułu podatków, dotacji, ceł, ubezpieczeń społecznych i zdrowotnych oraz innych świadczeń		
c)	inne		
d)	Dochodzą na drodze sądowej		
III	Inwestycje krótkoterminowe	2.833,11	173,19
1	Krótkoterminowe aktywa finansowe	2.833,11	173,19
a)	W jednostkach powiązanych		
•	Udziały lub akcje		
•	Inne papiery wartościowe		
•	Udzielone pożyczki		
•	Inne krótkoterminowe aktywa finansowe		
b)	W pozostałych jednostkach		
•	Udziały lub akcje		
•	Inne papiery wartościowe		
•	Udzielone pożyczki		
•	Inne krótkoterminowe aktywa finansowe		
c)	Środki pieniężne w kasie i inne aktywa pieniężne	2.833,11	173,19
•	Środki pieniężne w kasie i na rachunkach	2.833,11	173,19
•	Inne środki pieniężne		
•	Inne aktywa pieniężne		
2	Inne inwestycje krótkoterminowe		
IV	Krótkoterminowe rozliczenia międzyokresowe		
	Aktywa razem	162.193,22	176.143,63


 2

PASYWA			
A	Kapitał (fundusz) własny	150.681,00	169.674,62
I	Kapitał (fundusz) podstawowy	158.723,62	168.004,00
II	Należne wpłaty na kapitał podstawowy (wielkość ujemna)		
III	Udziały (akcje) własne (wielkość ujemna)		
IV	Kapitał (fundusz) zapasowy		
V	Kapitał (fundusz) z aktualizacji wyceny		
VI	Pozostałe kapitały (fundusze) rezerwowe		
VI I	Zysk (strata) z lat ubiegłych		
VI II	Zysk (strata) netto	-8042,62	1.670,62
IX	Odpisy z zysku netto w ciągu roku obrotowego (wielkość ujemna)		
B	Zobowiązania i rezerwy na zobowiązania	11.512,22	6.469,01
I	Rezerwy na zobowiązania		
1	Rezerwa z tytułu odroczonego podatku dochodowego		
2	Rezerwa na świadczenia emerytalne i podobne		
•	długoterminowa		
•	krótkoterminowa		
3	Pozostałe rezerwy		
•	długoterminowe		
•	krótkoterminowe		
II	Zobowiązania długoterminowe		
1	Wobec jednostek powiązanych		
2	Wobec pozostałych jednostek		
a)	Kredyty i pożyczki		
b)	Z tytułu emisji dłużnych papierów wartościowych		
c)	Inne zobowiązania finansowe		
d)	inne		
III	Zobowiązania krótkoterminowe	11.512,22	6.469,01
1	Wobec jednostek powiązanych		
a)	Z tytułu dostaw i usług, o okresie wymagalności:		
•	Do 12 miesięcy		

•	Powyżej 12 miesięcy		
b)	inne		
2	Wobec pozostałych jednostek	8.270,22	3.270,01
a)	Kredyty i pożyczki		
b)	Z tytułu emisji dłużnych papierów wartościowych		
c)	Inne zobowiązania finansowe		
d)	Z tytułu dostaw i usług, o okresie wymagalności:	8.270,22	3.270,01
•	Do 12 miesięcy	8.270,22	3.270,01
•	Powyżej 12 miesięcy		
e)	Zaliczki otrzymane na dostawy		
f)	Zobowiązania wekslowe		
g)	Z tytułu podatków, ceł, ubezpieczeń i innych świadczeń	3.242,00	3.199,00
h)	Z tytułu wynagrodzeń		
i)	inne		
3	Fundusze specjalne		
IV	Rozliczenia międzyokresowe		
1	Ujemna wartość firmy		
2	Inne rozliczenia międzyokresowe		
•	długoterminowe		
•	krótkoterminowe		
	Pasywa razem	162.193,22	176.143,63

Siemianowice Śl. 29.03.2010r.

Sporządziła:

Zatwierdził:

GŁÓWNA KSIĘGOWA

Karina Matorska-Turek

JYREK (1) MUZEUM

MAY K... ..

RACHUNEK ZYSKÓW I STRAT (wariant porównawczy)

		2008	2009
A	Przychody netto ze sprzedaży i zrównane z nimi, w tym	50.139,06	48.448,62
	• Od jednostek powiązanych		
I	Przychody netto ze sprzedaży produktów	50.139,06	48.448,62
II	Zmiana stanu produktów (zwiększenie- wartość dodatnia, zmniejszenie- wartość ujemna)		
III	Koszt wytworzenia produktów na własne potrzeby jednostki		
IV	Przychody netto ze sprzedaży towarów i materiałów		
B	Koszty działalności operacyjnej	569.717,48	607.058,18
I	Amortyzacja		
II	Zużycie materiałów i energii	85.415,42	107.627,97
III	Usługi obce	175.918,69	156.459,49
IV	Podatki i opłaty, w tym:	21.134,00	23.610,00
	• Podatek akcyzowy		
V	Wynagrodzenia	243.679,35	268.423,38
VI	Ubezpieczenia społeczne i inne świadczenia	43.570,02	50.937,34
VI	Pozostałe koszty rodzajowe		
I			
VI	Wartość sprzedanych towarów i materiałów		
II			
C	Zysk (strata) na sprzedaży (A-B)	-519.578,42	-558.609,56
D	Pozostałe przychody operacyjne	510.000,00	560.000,00
I	Zysk ze zbycia niefinansowych aktywów trwałych		
II	Dotacje	510.000,00	560.000,00
III	Inne przychody operacyjne		
E	Pozostałe koszty operacyjne		
I	Strata ze zbycia niefinansowych aktywów trwałych		
II	Aktualizacja wartości aktywów niefinansowych		

[Signature]

	Inne koszty operacyjne		
F	Zysk (strata) z działalności operacyjnej (C+D-E)	-9.578,42	1.390,44
G	Przychody finansowe	1.650,00	280,18
I	Dywidendy i udziały w zyskach, w tym: od jednostek powiązanych		
II	Odsetki, w tym: • od jednostek powiązanych		
III	Zysk ze zbycia inwestycji		
IV	Aktualizacja wartości inwestycji		
V	Inne	1.650,00	280,18
H	Koszty finansowe	114,20	
I	Odsetki, w tym: • od jednostek powiązanych		
II	Strata ze zbycia inwestycji		
III	Aktualizacja wartości inwestycji		
IV	Inne	114,20	
I	Zysk (strata) na działalności gospodarczej (F+G-H)	-8.042,62	1.670,62
J	Wynik zdarzeń nadzwyczajnych (JI – J II)		
I	Zyski nadzwyczajne		
II	Straty nadzwyczajne		
K	Zysk (strata) brutto (I±J)	-8.042,62	1.670,62
L	Podatek dochodowy		
M	Pozostałe obowiązkowe zmniejszenia zysku (zwiększenia straty)		
N	Zysk (strata) netto (K-L-M)	-8.042,62	1.670,62

Siemianowice Śl. 29.03.2010r.

Sporządziła:
GŁÓWNA KSIĘGOWA

Karina Mitorska-Turek

Zatwierdził:

[Podpis]

Informacja dodatkowa jednostek z wyłączeniem banków oraz ubezpieczycieli

Informacja dodatkowa, o której mowa w art. 45 ust. 2 pkt 3 ustawy z dnia 29 września 1994 r. o rachunkowości (Dz.U. z 2009 r. , nr 152 poz. 1223 z póź. zm.), powinna obejmować:

Informacja dodatkowa Instytucji Kultury Muzeum Miejskiego w Siemianowicach Śląskich z siedzibą w Siemianowicach Śląskich przy ulicy Chopina 6.

Przekształconego w Instytucję Kultury Uchwałą Rady Miasta z dnia 23 grudnia 2003r., działa na podstawie Statutu zatwierdzonego przez Ministra Kultury, wpisana do Rejestru Instytucji Kultury pod nr 3, prowadzonego przez Referat Kultury Urzędu Miasta Siemianowic Śląskich. Muzeum jest samorządową instytucją kultury, której celem jest trwała ochrona materialnego i duchowego dziedzictwa kulturowego, gromadzenie zabytków, kształtowanie poczucia odpowiedzialności społecznej za zabytki, budowanie więzi emocjonalnej z regionem i krajem, popularyzacja wiedzy o wartościach i treściach gromadzonych zbiorów, upowszechnianiu podstawowych wartości historii, nauki i kultury polskiej oraz światowej, kształtowanie wrażliwości poznawczej i estetycznej

Sprawozdanie obejmuje rok obrotowy od dnia 01.01.2009 do dnia 31.12.2009

I

1. Informacje liczbowe zapewniające porównywalność danych sprawozdania finansowego za rok poprzedzający ze sprawozdaniem za rok obrotowy:


- *Istnieje pełna porównywalność danych sprawozdania finansowego za rok 2008 ze sprawozdaniem za 2009 rok.*

2. Przedstawienie dokonanych w stosunku do poprzedniego roku obrotowego zmian sposobu sporządzania sprawozdania finansowego i wpływ wywołanych tym skutków finansowych na sytuację majątkową i finansową oraz rentowność jednostki:

W 2009r. Muzeum Miejskie w Siemianowicach Śląskich nie dokonało zmian sposobu sporządzania sprawozdania finansowego, wpływającego na sytuację majątkową i finansową oraz rentowność jednostki w stosunku do 2008.,

Muzeum Miejskie w Siemianowicach Śląskich od 1 stycznia.2004 r. stosuje gospodarkę finansową w rozdziale 3 art. 27-29 ustawy z dnia 25 października 1991r. o organizowaniu i prowadzeniu działalności kulturalnej (Dz.u. z 2001r. nr 13, poz. 123 z późn. zm) oraz prowadzi rachunkowość na podstawie art.2 ust. 1 pkt 1

Zgodnie z art. 45 ust. 2 rozdziału 5 ustawy o rachunkowości Muzeum Miejskie w



Siemianowicach Śląskich sporządza sprawozdanie finansowe złożone z:

- *Bilansu,*
- *rachunku zysków i strat, który za rok 2009 zamyka się dodatnim wynikiem finansowym,*
- *informacji dodatkowej*

Sprawozdanie finansowe instytucji kultury podlega zatwierdzeniu przez organizatora.

Zmiany w sposobie sporządzania sprawozdania finansowego nie wpływają na sytuację majątkową i finansową oraz rentowność jednostki.

Podstawowymi przychodami Muzeum Miejskiego w Siemianowicach Śląskich są dotacje, które stanowią zasadniczą część wszystkich przychodów.

3. Przedstawienie dokonanych w roku obrotowym zmian metod księgowości i wyceny, jeżeli wywierają one istotny wpływ na sprawozdanie finansowe, ich przyczyny i spowodowaną zmianami kwotę wyniku finansowego:

- *Nie dotyczy*

4. Informacje o znaczących zdarzeniach, jakie nastąpiły po dniu bilansowym, a nie uwzględnionych w bilansie i w rachunku zysków i strat:

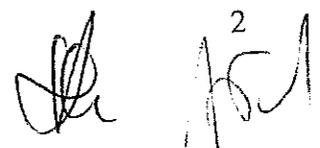
- *Nie dotyczy*

5. Informacje o znaczących zdarzeniach dotyczących lat ubiegłych ujętych w sprawozdaniu finansowym roku obrotowego:

- *Nie dotyczy*

II

1. Szczegółowy zakres zmian wartości grup rodzajowych środków trwałych, wartości niematerialnych i prawnych oraz trwałych lokat finansowych, zawierający stan tych aktywów na początek roku obrotowego, zwiększenia z tytułu: przeceny, inwestycji, przemieszczeń wewnętrznych, zmniejszenia oraz stan na koniec roku obrotowego, a dla majątku amortyzowanego podobne przedstawienie stanów i tytułów zmian dotychczasowej amortyzacji (umorzenia),



W wyniku otrzymanych darowizn i zakupów w roku 2009 zwiększyła się w stosunku do roku 2008 wartość aktywów w grupie środki trwałe (muzealia) o kwotę 17.323,00 zł i wynosi 167.490,40 zł.

1. Wartości gruntów użytkowanych wieczysto.

• Nie dotyczy

2. Wartość nie amortyzowanych (umorzonych) przez jednostkę środków trwałych, używanych na podstawie umów najmu, dzierżawy i innych umów,

Nie dotyczy

4. Zobowiązania wobec budżetu państwa lub jednostki samorządu terytorialnego z tytułu uzyskania prawa własności budynków i budowli,

Nie dotyczy

5. Dane o strukturze własności kapitału podstawowego oraz liczbie i wartości nominalnej subskrybowanych akcji, w tym uprzywilejowanych,

Nie dotyczy

6. Stan na początku roku obrotowego zwiększenia i wykorzystanie oraz stan końcowy kapitałów (funduszy) zapasowych i rezerwowych,

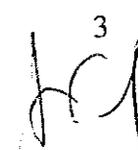
W Muzeum Miejskim w Siemianowicach Śląskich. tworzony jest fundusz instytucji, który odpowiada wartości przydzielonego jej mienia oraz wartości mienia nabytego.

Stan Funduszu Instytucji na początek roku 2009 158.723,62

Po zatwierdzeniu sprawozdania finansowego za 2008 r. zgodnie z art. 29 ust A pkt. 1 ustawy z dnia 25 października 1991 r. o organizowaniu i prowadzeniu działalności kulturalnej (Dz.U. z 2001r. nr 13, poz. 123 z późn. zm) w czerwcu 2009 zmniejszono wysokość Funduszu Instytucji o kwotę 8.042,62 zł będącą stratą bilansową z 2008r. do wysokości 150.681,00 zł

W 2009 roku zgodnie z art. 29 ust.2 pkt.3 ustawy z dnia 25 października 1991 r. o organizowaniu i prowadzeniu działalności kulturalnej (Dz.U. z 2001 r. nr 13, poz. 123 z późn. zm) zwiększono wysokość Funduszu Instytucji o 17.323,00 zł z tytułu darowizn i zakupu przez Muzeum Miejskie w Siemianowicach Śląskich środków trwałych (muzealiów) do 168.004,00 zł

Stan Funduszu Instytucji na koniec roku 2009 168.004,00

7. Propozycje, co do sposobu podziału zysku lub pokrycia straty za rok obrotowy

- *Zysk zwiększy fundusz instytucji.*

8. Dane o stanie rezerw według celu ich utworzenia na początek roku obrotowego, zwiększeniach, wykorzystaniu, rozwiązaniu i stanie na koniec roku obrotowego, ze wskazaniem tych z nich, które korygują stan należności,

- *Nie dotyczy*

9. Podział zobowiązań według pozycji bilansu o pozostałym na dzień bilansowy, przewidywanym umową, okresie spłat

Zobowiązania krótkoterminowe – 6.469,01 w tym:

1. *Zobowiązania krótkoterminowe do 12 miesięcy wobec:*

- pozostałych jednostek	- 3.270,01
- z tytułu podatków	- 3.199,00

Zobowiązania krótkoterminowe do 12 miesięcy wobec pozostałych jednostek wynika z kosztów okresu sprawozdawczego (centralnego ogrzewania dotyczących miesiąca grudnia 2009) stanowiących zobowiązanie ujmowane fakturami ze stycznia 2010 r.

10. Wykaz czynnych i biernych rozliczeń międzyokresowych oraz przychodów przyszłych okresów,

- *Nie dotyczy*

11. Wykaz grup zobowiązań zabezpieczonych na majątku jednostki (ze wskazaniem ich rodzaju),

- *Nie dotyczy*

12. Zobowiązania warunkowe, w tym również udzielone przez jednostkę gwarancje i poręczenia, także wekslowe.

- *Nie dotyczy*



III

1. Strukturę rzeczową (rodzaje działalności) i terytorialną (kraj, eksport) przychodów ze sprzedaży towarów i produktów,

• *Nie dotyczy*

2. Wysokości i wyjaśnienie przyczyn nieplanowanych odpisów amortyzacyjnych (umorzeniowych),

• *Nie dotyczy*

3. Wysokość odpisów aktualizujących wartość zapasów, o których mowa w art. 35 ust. 3 ustawy,

• *Nie dotyczy*

4. Informacje o przychodach, kosztach i wynikach działalności zaniechanej w roku obrotowym lub przewidzianej do zaprzestania w roku następnym,

• *Nie dotyczy*

5. Rozliczenie głównych pozycji różniących podstawę opodatkowania podatkiem dochodowym od osób prawnych lub fizycznych od wyniku finansowego (zysku, straty) brutto,

• *Nie dotyczy*

Koszt wytworzenia inwestycji rozpoczętych, środków trwałych i rozwoju • *Nie dotyczy*

6. Koszt wytworzenia inwestycji rozpoczętych, środków trwałych rozwoju na własne potrzeby,

• *Nie dotyczy*


7. Informacje o zyskach i stratach nadzwyczajnych z podziałem na losowe i pozostałe,

• *Nie dotyczy*

8. Podatek dochodowy od wyniku na operacjach nadzwyczajnych,

• *Nie dotyczy*

9. Przyszłe zobowiązania z tytułu podatku dochodowego,

  5

IV

1. Strukturę środków pieniężnych do sprawozdania z przepływu środków pieniężnych,

- Nie dotyczy

V

2. Informacje o:

1) Wspólnych przedsięwzięciach, które nie podlegają konsolidacji metodą pełną lub praw własności, w tym:

a) nazwie, zakresie działalności wspólnego przedsięwzięcia,

- Nie dotyczy

b) procentowym udziale,

- Nie dotyczy

c) części wspólnie kontrolowanych rzeczowych składników majątku trwałego, wartości niematerialnych i prawnych,

- Nie dotyczy

d) zobowiązaniach zaciągniętych na potrzeby przedsięwzięcia lub zakupu używanych rzeczowych składników majątku trwałego,

- Nie dotyczy

e) części zobowiązań wspólnie zaciągniętych,

- Nie dotyczy

f) dochodach otrzymanych ze wspólnego przedsięwzięciach i kosztach związanym z nimi,

- Nie dotyczy

g) zobowiązaniach warunkowych i inwestycjach dotyczących wspólnego przedsięwzięcia,

- Nie dotyczy

3. Przeciętnym w roku obrotowym zatrudnieniu w grupach zawodowych,

1. Dyrektor

2.



2. Pracownicy merytoryczni -

3. Obsługa

RAZEM:

- 1 etat

- 1,50 etatu

- 3 etaty

- 1 etat

- 6,50 etatów

4. Wynagrodzeniach, łącznie z wynagrodzeniem z zysku, wypłaconych członkom zarządu i organów nadzorczych spółek kapitałowych,

• Nie dotyczy

5. Pożyczkach udzielonych członkom zarządu i organów nadzorczych spółek kapitałowych,

• Nie dotyczy

6. Transakcjach z członkami zarządu i organami nadzorczymi i ich małżonkami, krewnymi lub powinowatymi w linii prostej do drugiego stopnia lub związanymi z tytułu opieki, przysposobienia lub kurateli z osobą zarządzającą lub będącą w organach nadzorczych jednostki lub spółkami, w których są znaczącymi udziałowcami (akcjonariuszami) lub współnikami,

• Nie dotyczy

7. Transakcjach ze spółkami powiązаныmi kapitałowo, a które nie są objęte skonsolidowanym sprawozdaniem finansowym:

• Nie dotyczy

VI

1. Nazwę i siedzibę jednostki dominującej sporządzającej skonsolidowane sprawozdanie finansowe,

• Nie dotyczy

2. Wykaz spółek (nazwa, siedziba), w których jednostka posiada co najmniej 20% udziałów, wykaz ten powinien zawierać także informacje o procencie udziałów i stopniu udziału w zarządzaniu oraz o zysku lub stracie tych spółek za ostatni rok obrotowy,

• Nie dotyczy

3. Dane liczbowe, dotyczące spółek powiązanych kapitałowo z jednostką o:



